





**Du lundi au vendredi**  
**de 9 h 00 à 12 h 00**  
**de 14 h 00 à 17 h 00**  
**au 05 67 92 04 04**



### Ce mois ci, nous vous proposons :

-  **Des ATELIERS :**  
1/2 journée pour avancer sur le sujet de votre choix
  -  **Formation PLAN PREVISIONNEL DE FUMURE**  
1 journée pour mieux maîtriser votre fertilisation
- Pour vous inscrire : **cliquer ICI**

### TELEDECLARATION PAC 2020

#### La déclaration PAC 2020 se prépare dès maintenant

Des réunions d'informations sont d'ores et déjà prévues sur tout le département :

Dates	Lieux	Salles	Horaires
jeudi 09 avril 2020	ST SULPICE	Salle de la Mairie	10h
jeudi 09 avril 2020	CASTRES	Maison des Associations	10h
mercredi 15 avril 2020	LACAUNE	Salle de la mairie	14h
vendredi 17 avril 2020	ALBI	Chambre d'agriculture	10h

**En complément, 2 réunions spécifiques sur l'agriculture biologiques sont prévues :**

Dates	Lieux	Salles	Horaires
jeudi 09 avril 2020	REALMONT	Communauté des communes	10h
vendredi 17 avril 2020	LAVAU	Lycée de Flamarens	14h

En tant qu'abonné, vous bénéficiez d'un dispositif particulier. En plus des réunions d'information et des permanences téléphoniques spéciales PAC, **l'équipe MesParcelles** vous accompagne dans la réalisation de votre télédéclaration, avec au choix :

#### **Un rendez-vous individuel :**

Dans le cadre de l'accompagnement sur l'année « Ma Campagne en Confiance », vous bénéficiez d'un tarif préférentiel en tant qu'abonné MesParcelles. Un conseiller réalise avec vous votre déclaration et assure la cohérence de votre déclaration.

**Inscrivez-vous en cliquant ICI**

#### **Un accompagnement en collectif :**

**→ 1/2 journée en groupe**

Vous transférez votre dossier et finalisez votre déclaration directement sur Télépac.

**Inscrivez-vous en cliquant ICI**

#### **Votre déclaration en autonomie :**






















Vous avez toujours la possibilité de déclarer seul votre dossier PAC, dans ce cas, nous vous fournirons la procédure à suivre.

### C'est le moment de :



-  **Saisir les désherbages**
-  **Saisir les premières interventions de fertilisation**

### MARS 2020

D	1	
L	2	 ATELIER (GAILLAC)
M	3	
M	4	
J	5	
V	6	
S	7	
D	8	
L	9	
M	10	
M	11	 ATELIER (CASTRES)
J	12	
V	13	
S	14	
D	15	
L	16	
M	17	
M	18	
J	19	
V	20	 ATELIER (LAVAU) F° PPF ALBI
S	21	
D	22	
L	23	
M	24	
M	25	
J	26	
V	27	
S	28	
D	29	
L	30	
M	31	

## UTILISER LES REGROUPEMENTS

### Quand ?

*Vous voulez filtrer les parcelles lors de la saisie des interventions :*

- selon les variétés en cultures pérennes
- selon les cahiers des charges (Bio, GlobalGAP, etc)
- selon les secteurs de votre exploitation...


**1 :** sur  pour ouvrir la fiche du regroupement

Unités culturelles  Ilots phytosanitaires

 Ajouter un type de regroupement

Vous avez aussi la possibilité en cliquant sur  Ajouter un type de regroupement de créer vos propres regroupements.

**2 :** Cliquez sur

 Ajouter un regroupement

**3 :** Donnez un nom au regroupement en tapant directement dans la case

**4 :** Enregistrer

**Création regroupement**

Nom du type de regroupement: pour la demo

Nom du regroupement	Parcelles affectées	Vider le regroupement	
demo 1	0	<input type="checkbox"/>	✗
demo 2	0	<input type="checkbox"/>	✗
demo 3	0	<input type="checkbox"/>	✗
demo 4	0	<input type="checkbox"/>	✗

 Ajouter un regroupement





**4** Enregistrer Annuler


## Affecter les parcelles au regroupement

**1 :** Cliquez sur le nom du regroupement

**2 :** Cochez les parcelles en fonction de leur appartenance au regroupement en cliquant directement dans la case

**3 :** Enregistrer les affectations

pour la demo  Unités culturelles  Ilots phytosanitaires  Ilots pédologiques  Ilots expérimentaux

 Ajouter un type de regroupement

Filtres et affectation rapide

Affichage détaillé

Annuler Enregistrer les affectations **3**

Ilot	Parcelle	Culture	Variété ou cépage	Surface parcelle	demo 1	demo 2	demo 3	demo 4
					9.54 ha - 4 parcelle(s)	2.95 ha - 1 parcelle(s)	1.35 ha - 1 parcelle(s)	3.10 ha - 1 parcelle(s)
67 Parcelles ne correspondant pas aux filtres - 145.14 ha								
1	au dessus de la maison	blé tendre hiver		1.09 ha	<input checked="" type="checkbox"/>	<input type="checkbox"/>	<input type="checkbox"/>	<input type="checkbox"/>
1	calmes	orge hiver		2.95 ha	<input type="checkbox"/>	<input checked="" type="checkbox"/>	<input type="checkbox"/>	<input type="checkbox"/>
1	calmes	soigho fourager		2.97 ha	<input checked="" type="checkbox"/>	<input type="checkbox"/>	<input type="checkbox"/>	<input type="checkbox"/>
1	contre la vermière	prairie permanente		1.35 ha	<input type="checkbox"/>	<input type="checkbox"/>	<input checked="" type="checkbox"/>	<input type="checkbox"/>
1	croze	prairie permanente		3.1 ha	<input type="checkbox"/>	<input type="checkbox"/>	<input type="checkbox"/>	<input checked="" type="checkbox"/>
1	la plaine	blé tendre hiver	BOLOGNA (C) SOIS...	5.29 ha	<input checked="" type="checkbox"/>	<input type="checkbox"/>	<input type="checkbox"/>	<input type="checkbox"/>
1	parcelle n°31	vigne vinifère		0.19 ha	<input checked="" type="checkbox"/>	<input type="checkbox"/>	<input type="checkbox"/>	<input type="checkbox"/>
1	pré drain rustan	blé tendre hiver	APACHE traite vibran...	2.45 ha	<input type="checkbox"/>	<input type="checkbox"/>	<input type="checkbox"/>	<input type="checkbox"/>
1	pré sous maison rustan	blé tendre hiver	APACHE traite vibran...	3.28 ha	<input type="checkbox"/>	<input type="checkbox"/>	<input type="checkbox"/>	<input type="checkbox"/>

**Retrouver le dernier bulletin Occitanie Mes p@rcelles**

en cliquant ICI



Retrouver les derniers  
BULLETINS TECHNIQUES  
en cliquant sur les liens ci-  
dessous

- VIGICOLZA
- VIGIVITI
- VIGIVITIBIO
- BULLETINS ZONE VULNERABLE



### VOS CONTACTS SUR LES TERRITOIRES

- GAILLACOIS :** Maxime Puech - Tél. : 05 63 57 70 63  
**Ma C@ve :** Virginie Vigüès - Tél. : 05 63 57 70 63  
**SEGALA :** Kévin Balayé - Tél. : 05 63 48 83 87  
**LAURAGAIS :** Perrine Caillierez - Tél. : 05 63 58 01 64  
**MONTAGNE :** Jean-Baptiste Rivals - Tél. : 05 31 80 99 73

Mail : mesparcelles@tarn.chambagri.fr

Accès réservé : <http://www.tarn.chambre-agriculture.fr/>